



高山市

ごみ分別促進アプリ

さんあ〜る

操作説明書






高山市

◎ インストール

各ストアより「さんあ〜る」を検索し、
アプリをインストールしてください。
インストールは無料です。
ただし、通信費は、必要となります。
下記のQRコードからもインストールできます。



アプリアイコン

さんあ〜る





初期設定



1. アプリを起動します。

新規登録 >

※ごみの収集地区を設定します。
収集地区がご不明な場合は、
自治体にお問い合わせください。

バックアップからの復元 >

「新規登録」を選択します。

2. ごみの収集地区を設定します。（例：高山地域相生町の場合）

都道府県選択

富山県	>
長野県	>
岐阜県	>

自治体選択

海津市	>
関市	>
高山市	>

地区選択

高山地域	>
丹生川地域	>
清見地域	>
荘川地域	>
一之宮地域	>

地区選択

相生町	>
赤保木町	>
曙町1～4丁目	>

岐阜県
高山市
高山地域
相生町
高山西1

上記住所のごみ収集パターンを設定しますがよろしいですか？
この設定は後から設定画面で変更できます。

<免責事項>
アプリケーションに掲載されている情報の正確さには
万全を期していますが、自治体、開発会社は利用者が
このアプリケーションの情報をを用いて行う 一切の行為
について、何ら責任を負うものではありません。いかな
る場合でも、利用者がこのアプリケーションを利用
したことにより被った損害及び損失について、自治
体、開発会社は何ら責任を負うものではありません。

OK

初期設定は完了です。




TOP画面



高山市

普段使用するのに必要な情報はトップ画面から確認できます。



メニューボタン

お知らせの表示

便利帳にある関連情報の表示

今日・明日の収集ごみ表示切替

収集ごみ表示

月間カレンダー表示

週間カレンダー

ごみ種別の凡例表示




メニュー




高山市

メニューは各機能を使用するときに呼び出します。
呼び出し方は2種類あります。



①画面右上のメニューアイコンを
タップします。

②画面の右端から左に向かって
スワイプします。

メニューを消したい場合は、画面の
左端をタップするか、
メニューの右上のをタップして
ください。

※タップ：画面を指先で1回叩く。

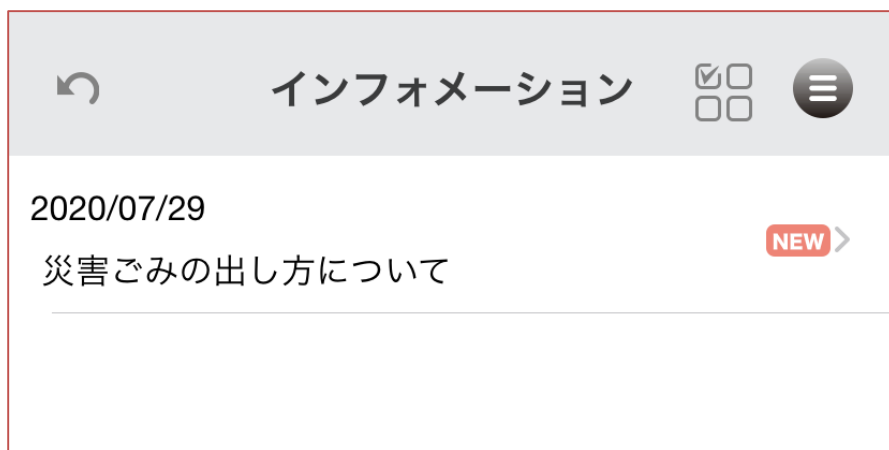
※スワイプ：画面に触れ、その指先をスライドさせる。



インフォメーション




自治体からのお知らせを確認できます。



新しいお知らせから順に上から表示されます。

未読のメッセージは **NEW** が表示されます。

画面右上部の  をタップすると、お知らせを区分ごとに表示することが可能です。



便利帳




高山市

高山市ごみの分け方・出し方の冊子内に掲載されている情報や資源ごみ拠点集積所の地図などが掲載されています。



確認したい項目を選んでください。

画像は拡大縮小が可能です。
見やすい大きさにピンチ（アウト・イン）してご覧ください。

画面右上部に  が表示されている場合は、備考がありますのでご確認ください。

※ピンチアウト：拡大するときには、画面に2本の指を閉じて触れ、その指の間隔を広げる。

※ピンチイン：縮小するときには、画面に2本の指を広げて触れ、その指の間隔を狭める。



分別帳



このごみはどうやって出せばいいのかを簡単に検索できます。

また、そのごみに関する注意点も明記されているのでごみの捨て方に迷うことはありません。



検索する場合は、ここに文字を入れてください。

あいうえお順に並んでいるので、スクロールして探すことも出来ます。




カレンダー



高山市

月間カレンダーが表示されます。



前月・翌月に遷移します。

ごみ種別の凡例が表示されます。



お問い合わせ



高山市

カテゴリーごとにお問い合わせ先が表示されています。

問合せ先	
ごみの分別・アプリについて	
生活環境課	>
ごみの収集・分別について	
資源リサイクルセンター	>
ごみの収集・分別について	
久々野クリーンセンター	>
ごみの収集・分別について	
丹生川支所	>
ごみの収集・分別について	
清見支所	>
ごみの収集・分別について	
荘川支所	>

お問い合わせ先に、住所や電話番号、メールアドレスなどが登録されている場合は、その情報をタップすることで該当のアプリケーションが起動します。



よくある質問



高山市

お問い合わせの多い質問をまとめて表示しています。
カテゴリーで分類しているので、簡単に質問事項を探す
ことができます。

よくある質問	
ごみの出し方について	
分別の間違いが多いごみって、どんなものがあるの？	>
生ごみは、どのように出したらいいの？	>
食用油は、どのように出したらいいの？	>
刃物や割れたガラス類・陶器類は、どのように出したらいいの？	>
布団やじゅうたん、カーペットなどは、「可燃ごみ」でいいの？	>
カセット式ガスボンベ・スプレー缶は、どのように出したらいいの？	>
ペットボトルのふたは、なぜはずすの？	>
ペットボトルのキャップ、ラベル、口リングなどは取る必要があるのでしょうか	>



設定



高山市

アプリをより使いやすくするための設定です。



ごみ出し忘れを防ぐため、アラームでお知らせする機能です。

ごみ出し日の通知のON/OFF

ごみ出し日時間設定

通知対象ごみの設定

通知対象ごみが複数ある場合の表示方法

高山市からのお知らせをポップアップで受けとるか受け取らないかの設定です。



緑色の場合は通知されます。
白色の場合は通知されません。